TABLE OF CONTENTS

	PAGE NUMBER
	1
1 <i>I</i>	
STORAGE OF PUMPS	2
INTRODUCTIONINSTALLATION	4
1. General         2. Net Positive Suction Head (NPSH)	···· 4


CTANDADD MADDAMTY Caller warranto are duate of ite own manufacture against defects in materials and

k	


i	
	~
	A
	·

	lane -	
· · · · · · · · · · · · · · · · · · ·		
-lu		
v., A.		

## BEARING HOUSING OIL LEVEL CHART



08/22/13



Fairbanks Nijhuis

		•		
			{	
			L	
909				
÷				
	<u> </u>			
	Ξu.			
D				
•				
· · · · · · · · · · · · · · · · · · ·				
łf				
· · · · · · · · · · · · · · · · · · ·	-			
			۳., ۲.	
—				
*- <b>v</b>				

DATE	MAINTENANCE PERFORMED	PART(S) USED	SYMBOL NUMBER(S)
· · · · · · · · · · · · · · · · · · ·			
	·		
	·		
			· · · · · · · · · · · · · · · · · · · ·
	·		
		<u></u>	
		ļ	· · · · · · · · · · · · · · · · · · ·

## 1. MAINTENANCE HISTORY

i.	
-	
5-	
<b>.</b>	
ī 	
	<b>.</b>
	3. BEARING LUBRICATION (continued)
	Charly the ailor acting pariodically to incure the action is assess. Defende the fallowing table for
<u>n</u>	
1	
· • •—	
	· ,
I	
1	
Ì	
	The stuffing house on Frinkerly NilbuleTM gamme and neeked at the factory. All neeking is subject to ware and
-	The stuffing boxes on Fairbanks Nijhuis™ pumps are packed at the factory. All packing is subject to wear and should be given regular inspections and, if necessary, periodic adjustments. Generally, packed box pumps
	require inspection of the packing and adjustment of the gland after each 150 hours of operation.
•	
l L S	
1	
1	
•	
	L
	· · · · · · · · · · · · · · · · · · ·
Ĩ` 🝎	
1.	
, <b>1</b>	
<b>.</b>	


Y				
k				
4. <del></del>	ļ.			
<u>22</u>				
11 · · · · · · · · · · · · · · · · · ·				
<u></u>			<b>A</b>	
<u></u>		· .		
<u></u>				
<u></u>		· .		
<u></u>		· .		
<u></u>		·		
		·		
		·		
	/ ₽ <sup>~~</sup> \	·		
		·		
		·		

r.		
	<u>ч.,</u>	

7 PUMP ASSE	MBLY (continued).	Ť <sup>e</sup> r
ie		
		<u></u>
<b>\$</b>		
_		ے۔ بوب رہے
		<u>نې او </u>
4		
- 		
<u>.</u>		
5		
<b>5</b>		
* e.		j. A Den
		· · ·
E		

·	
	-
· · · · · · · · · · · · · · · · · · ·	
۰. 	

There are a variety of options available for this pump. When ordering parts, give pump serial number, size and

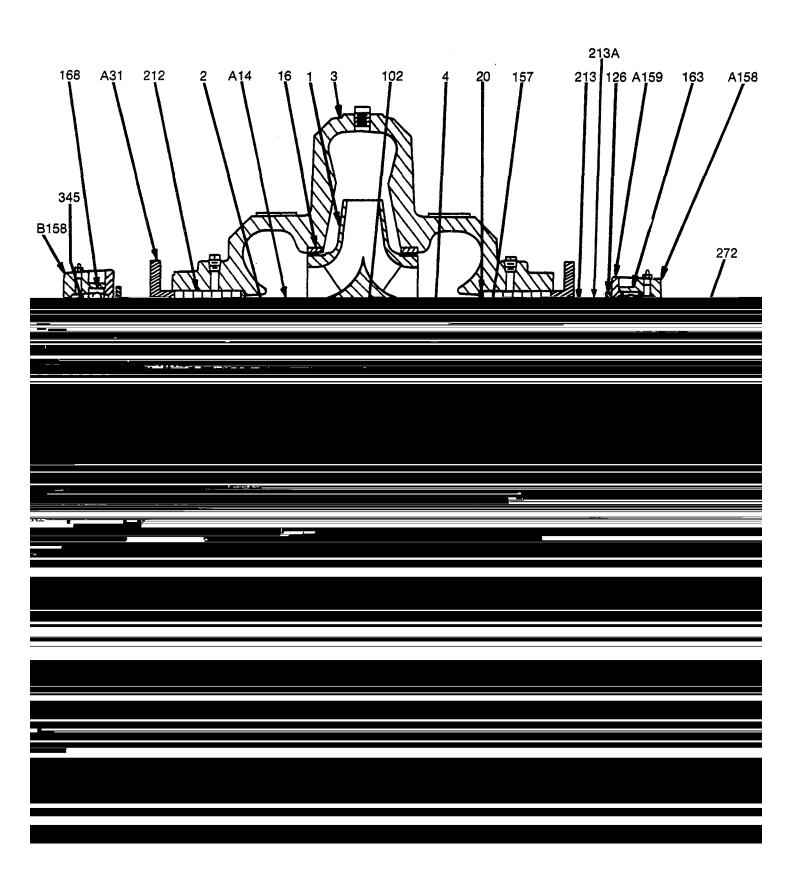


5. 	
	· · • • • • • • • • • • • • • • •
·	

## NOTES

NOTES	
	· · · · · · · · · · · · · · · · · · ·
· · · · · · · · · · · · · · · · · · ·	
;	···
	······································

	NOTE	ES				
	 <u> </u>					
			<u> </u>	· · · · · · · · · · · · · · · · · · ·		
	 · · · · · · · · · · · · · · · · · · ·					
;						
	 				<u> </u>	
·	 			<u></u>	<u> </u>	
· · · · · · · · · · · · · · · · · · ·	 	·····				
	 ······································				· · · · · · · · · · · · · · · · · · ·	
	 	. <u> </u>		- 	- <u></u>	
	 	<u></u>			- <u></u>	
<u></u>	 	<u> </u>		<u> </u>		
		<u>, , , , , , , , , , , , , , , , , , , </u>			<u></u>	
	 · · · <u></u> · · · · · · · · · · · · · · · · ·	<u> </u>	<u></u>			



	,
	,
a	